

LISTA KONTROLNA SPRAWDZENIE AUTA PRZED KOŃCEM GWARANCJI

Data
Numer rejestracyjny pojazdu
Numer zlecenia






SPRAWDZENIE SAMOCHODU STOJĄCEGO NA KOŁACH (z góry)

	OK	nieOK	Usunięto
Test systemów samochodu: wykonać	<input type="checkbox"/>	<input type="checkbox"/>	<input type="checkbox"/>
Oświetlenie z przodu i z tyłu: sprawdzić działanie	<input type="checkbox"/>	<input type="checkbox"/>	<input type="checkbox"/>
Akumulator: sprawdzić za pomocą testera akumulatorów	<input type="checkbox"/>	<input type="checkbox"/>	<input type="checkbox"/>
Silnik i podzespoły w komorze silnika (z góry): sprawdzić wzrokowo pod kątem nieszczelności i uszkodzeń	<input type="checkbox"/>	<input type="checkbox"/>	<input type="checkbox"/>
Poziom płynu hamulcowego (zależy od zużycia okładzin hamulcowych): sprawdzić	<input type="checkbox"/>	<input type="checkbox"/>	<input type="checkbox"/>
Poziom oleju we właściwym zakresie	<input type="checkbox"/>	<input type="checkbox"/>	<input type="checkbox"/>
Brak komunikatów ostrzegawczych komputera pokładowego oraz kontrolek sygnalizacyjno-ostrzegawczych	<input type="checkbox"/>	<input type="checkbox"/>	<input type="checkbox"/>
Układ wycierania i mycia szyb: sprawdzić pod kątem działania, ustawienia dysz i uszkodzeń	<input type="checkbox"/>	<input type="checkbox"/>	<input type="checkbox"/>
Sprawdzić działanie klimatyzacji	<input type="checkbox"/>	<input type="checkbox"/>	<input type="checkbox"/>
Czyszczenie klimatyzacji	<input type="checkbox"/>	<input type="checkbox"/>	<input type="checkbox"/>
Sprawdzić działanie regulacji lusterek elektrycznych/manualnych	<input type="checkbox"/>	<input type="checkbox"/>	<input type="checkbox"/>
Sprawdzić hamulec pomocniczy	<input type="checkbox"/>	<input type="checkbox"/>	<input type="checkbox"/>

SPRAWDZENIE SAMOCHODU NA PODNOŚNIKU (od spodu)

	OK	nieOK	Usunięto
Ciśnienie w oponach we wszystkich 4 kołach: sprawdzić	<input type="checkbox"/>	<input type="checkbox"/>	<input type="checkbox"/>
Silnik i podzespoły w komorze silnika (z dołu): sprawdzić wzrokowo pod kątem nieszczelności i uszkodzeń	<input type="checkbox"/>	<input type="checkbox"/>	<input type="checkbox"/>
Skrzynia biegów, napęd osi i osłony przegubów: sprawdzić wzrokowo pod kątem nieszczelności i uszkodzeń	<input type="checkbox"/>	<input type="checkbox"/>	<input type="checkbox"/>
Przeguby drążków kierowniczych: sprawdzić luzy, zamocowanie i osłony uszczelniające	<input type="checkbox"/>	<input type="checkbox"/>	<input type="checkbox"/>

 Przeguby wahaczy: sprawdzić wzrokowo osłony uszczelniające pod kątem nieszczelności i uszkodzeń	<input type="checkbox"/>	<input type="checkbox"/>	<input type="checkbox"/>
Amortyzatory nie wykazują ubytków płynu, nie stukoczą	<input type="checkbox"/>	<input type="checkbox"/>	<input type="checkbox"/>
Pasek wielorowkowy: sprawdzić stan	<input type="checkbox"/>	<input type="checkbox"/>	<input type="checkbox"/>
Układ wydechowy: sprawdzić wzrokowo pod kątem nieszczelności, zamocowania i uszkodzeń	<input type="checkbox"/>	<input type="checkbox"/>	<input type="checkbox"/>
Zabezpieczenia antykorozyjne podwozia: sprawdzić wzrokowo pod kątem uszkodzeń	<input type="checkbox"/>	<input type="checkbox"/>	<input type="checkbox"/>
Układ hamulcowy: sprawdzić wzrokowo pod kątem nieszczelności i uszkodzeń	<input type="checkbox"/>	<input type="checkbox"/>	<input type="checkbox"/>
Klocki hamulcowe przednie i tylne: sprawdzić grubość	<input type="checkbox"/>	<input type="checkbox"/>	<input type="checkbox"/>
Sprawdzenie łożysk kół	<input type="checkbox"/>	<input type="checkbox"/>	<input type="checkbox"/>
 Geometria zawieszenia	<input type="checkbox"/>	<input type="checkbox"/>	<input type="checkbox"/>

 = Czynność dodatkowa za dodatkową opłatą

 = Kontrola wzrokowa

OK = Prawidłowo / wykonano

nieOK = Nieprawidłowo, zwracać uwagę na wskazówki dotyczące naprawy

Usunięto = Usterka została usunięta

Data/podpis (wykonawca)

Data/podpis (jazda testowa)